Міністерство енергетики та вугільної промисловості України

Стан розвитку паливно-енергетичного комплексу України за 2 місяці 2017 року

(за фактичними даними)



Міністерство енергетики та вугільної промисловості України

Нафтогазовидобувна галузь
(за 2 місяці 2016-2017 рр.)

Видобуток газу в Україні, млн. м³

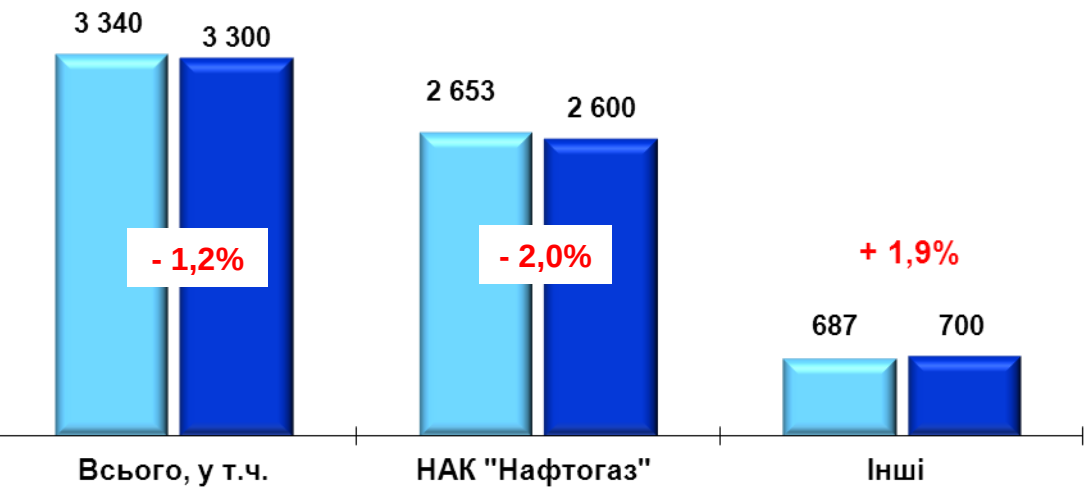

Всього по Україні: - 1,2%

2016 – 3 340 млн. м³

2017 – 3 300 млн. м³

Споживання газу в Україні, млн. м³

Всього по Україні:

2016 – 9 331 млн. м³

2017 – 9 900 млн. м³

+ 6,1%

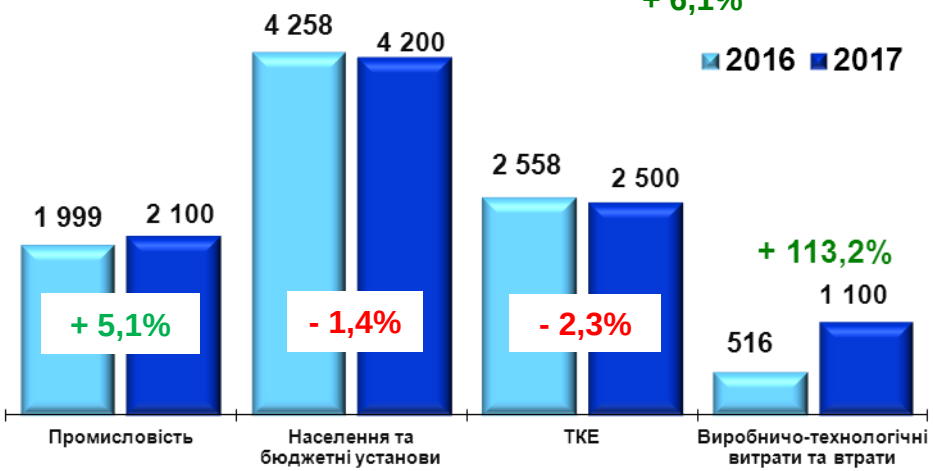

Показники	з початку 2017 р.	по відношенню до відповідного періоду минулого року	
		+ / -	%
Видобуток газу	3 300,0	- 40,0	98,8
у т. ч. НАК «Нафтогаз України»	2 600,0	- 53,0	98,0
Споживання газу	9 900,0	+ 569,0	106,1
Імпорт газу	2 800,0	+ 632,0	129,2
Транзит газу	16 541,0	+ 3 950,0	131,4

Міністерство енергетики та вугільної промисловості України

Видобуток нафти і газового конденсату в Україні, тис. тонн

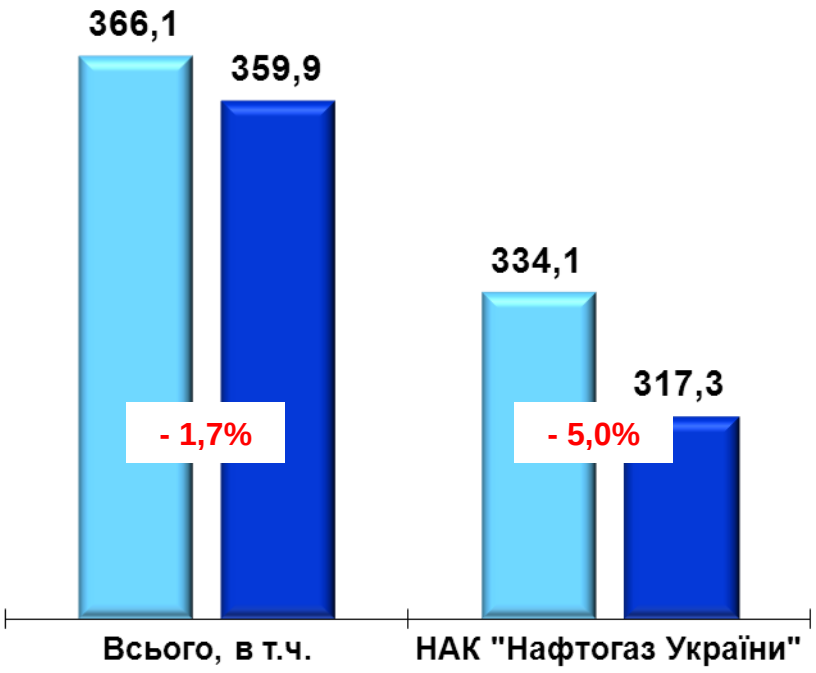

Всього по Україні: - 1,7%

2016 – 366,1 тис. т

2017 – 359,9 тис. т

Транспортування нафти трубопроводами, тис. тонн

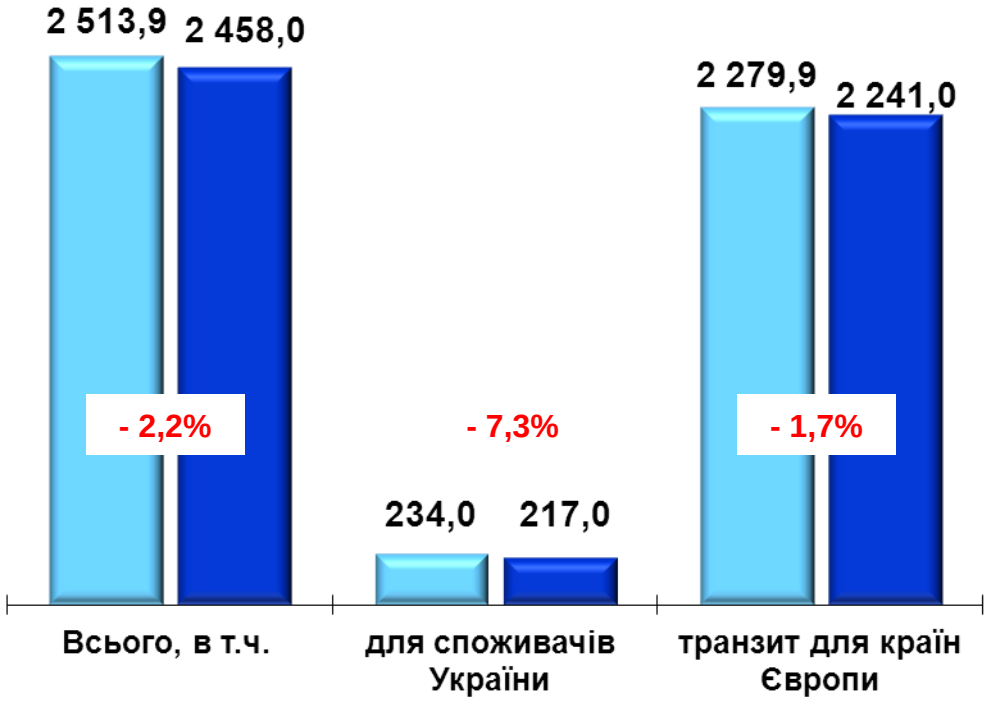

Всього по Україні: - 2,2%

2016 – 2 513,9 тис. т

2017 – 2 458,0 тис. т

Електроенергетика
(за 2 місяці 2016-2017 рр.)

Виробництво електроенергії, млн. кВт·г

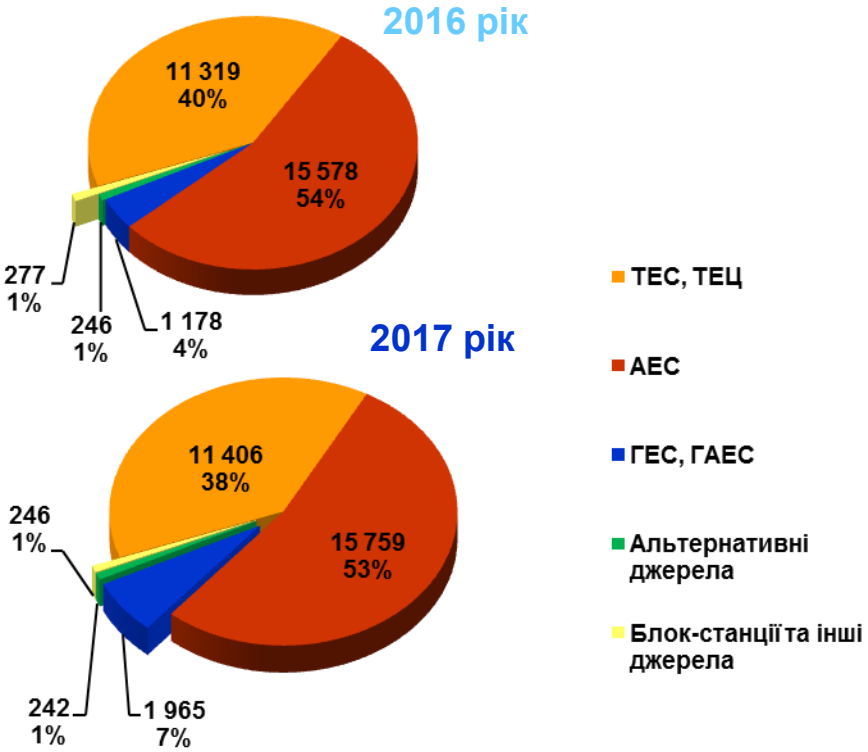

Всього по Україні:

2016 – 28 597,7 млн. кВт·г

2017 – 29 616,9 млн. кВт·г

+ 3,6%

Споживання електроенергії (нетто), млн. кВт·г

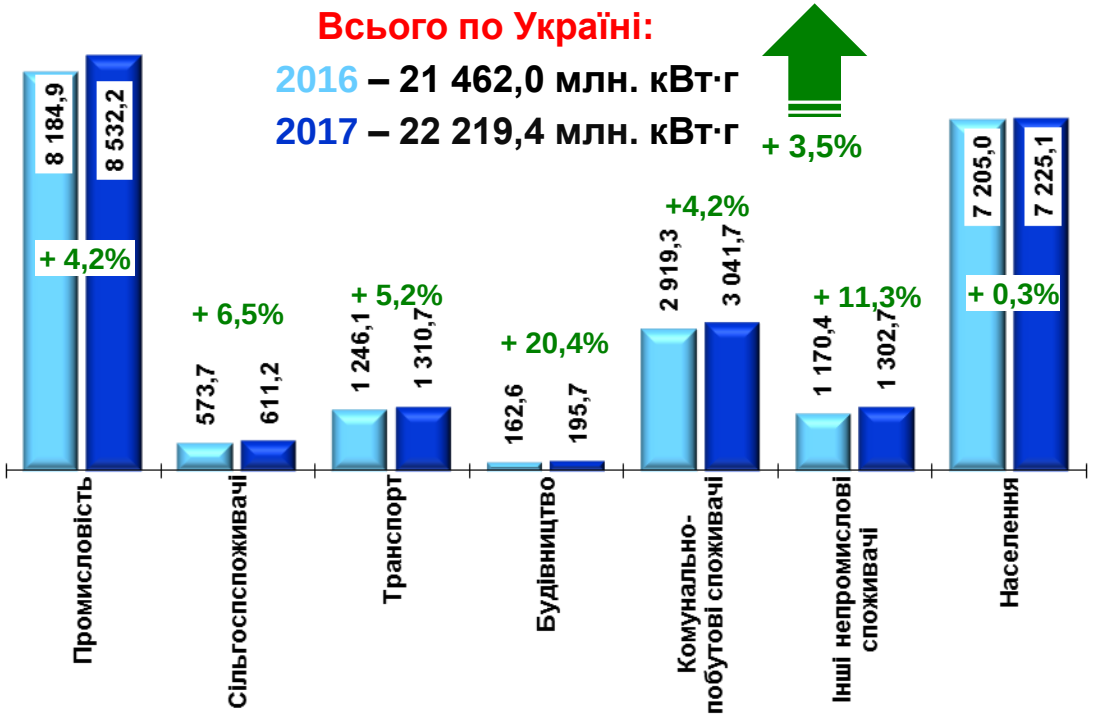

Показники	з початку 2017 р.	по відношенню до відповідного періоду минулого року	
		+ / -	%
Споживання електроенергії (брутто)	28 346,0	+ 772,6	102,8
Виробництво електроенергії	29 616,9	+ 1 019,2	103,6
Експорт електроенергії	972,5	+ 263,9	137,2

Міністерство енергетики та вугільної промисловості України

Рівень розрахунків за електроенергію, %
(за 2 місяці 2016-2017 рр.)

В розрізі споживачів у 2016-2017 рр.

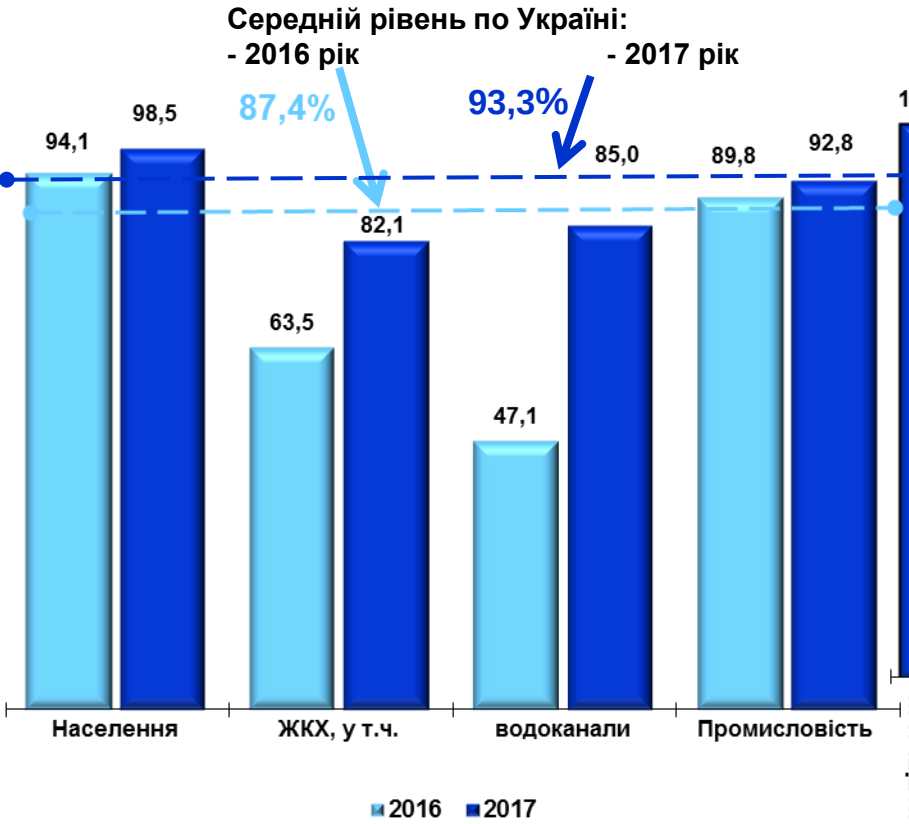

В розрізі регіонів у 2017 році

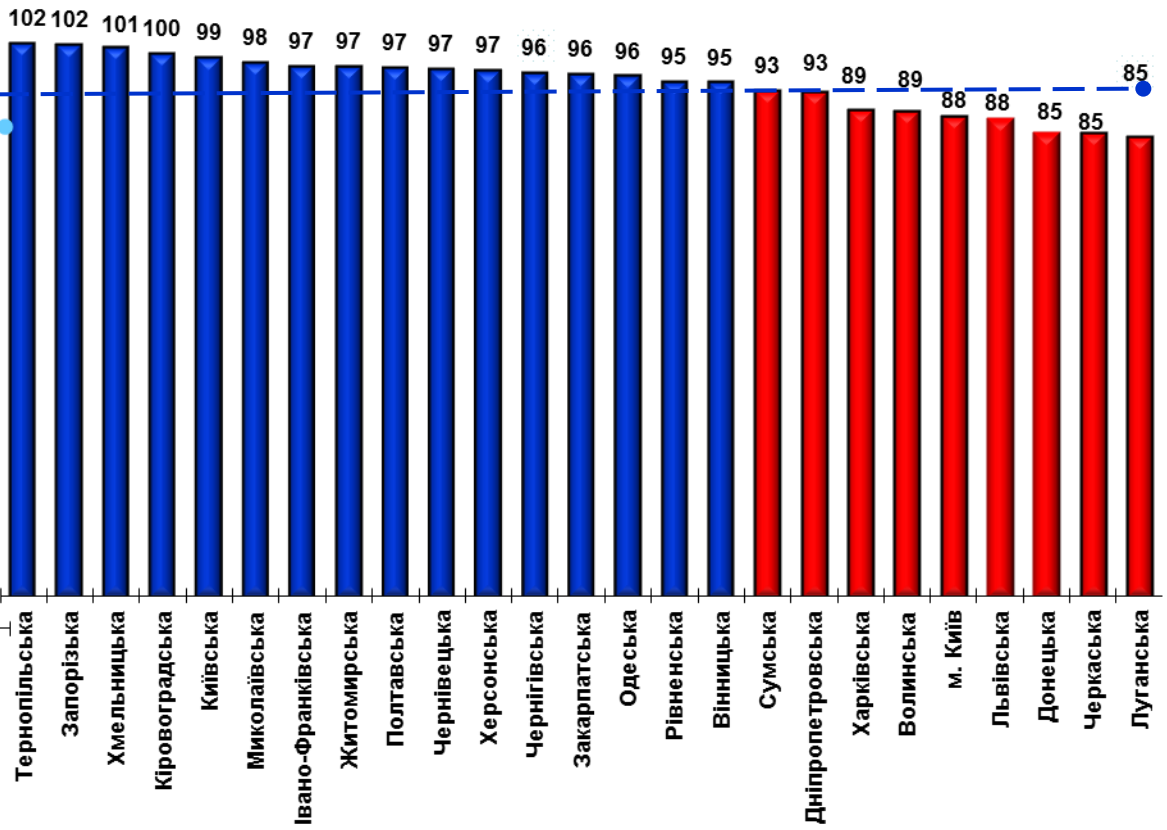

Всього по Україні:

2016 – 87,4%

2017 – 93,3%

+ 5,9 в. п.

Міністерство енергетики та вугільної промисловості України

Приріст/зниження заборгованості споживачів за електроенергію, млн. грн.
(за 2 місяці 2017 р.)

В розрізі споживачів, млн. грн.

В розрізі регіонів, млн. грн.

Загальна заборгованість споживачів за використану електроенергію станом на 01.03.2017 – 27,2 млрд. грн.

Приріст заборгованості з початку 2017 року – 2,1 млрд. грн.

+ 8,2%

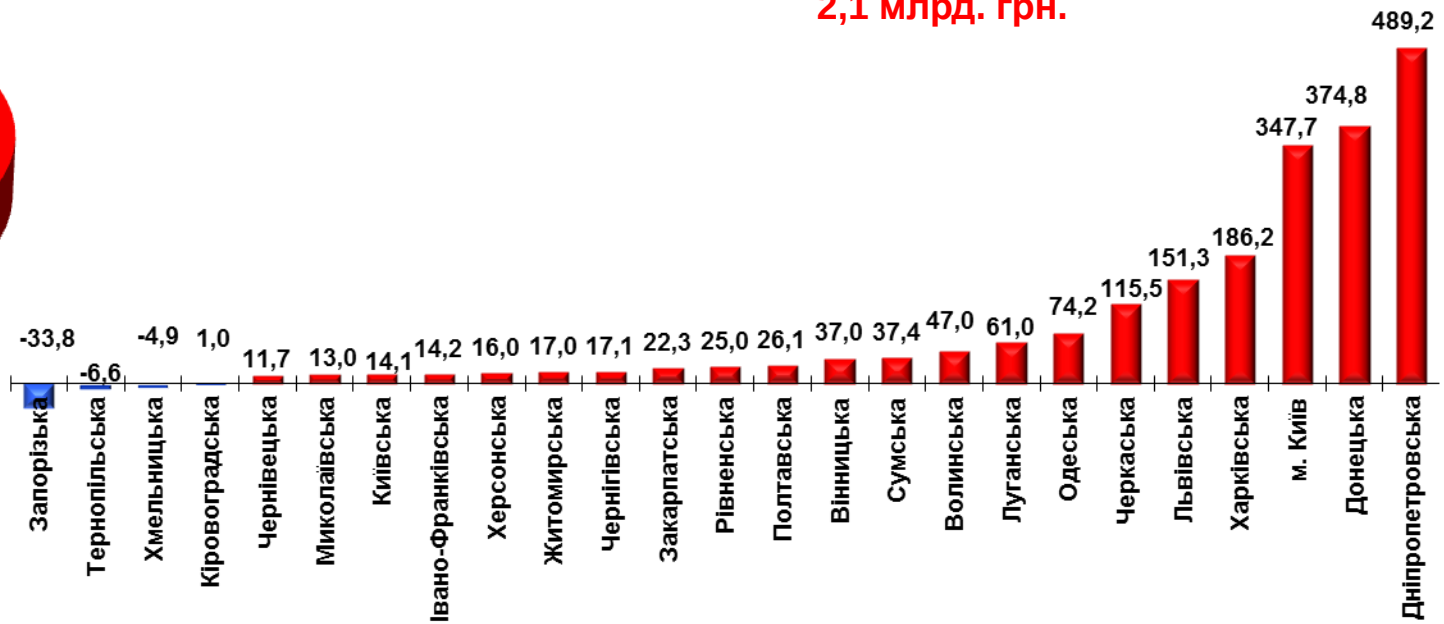

Динаміка запасів природного газу та вугілля

(станом на кінець відповідного періоду)

Запаси природного газу в підземних сховищах газу (ПСГ), млрд. м^3

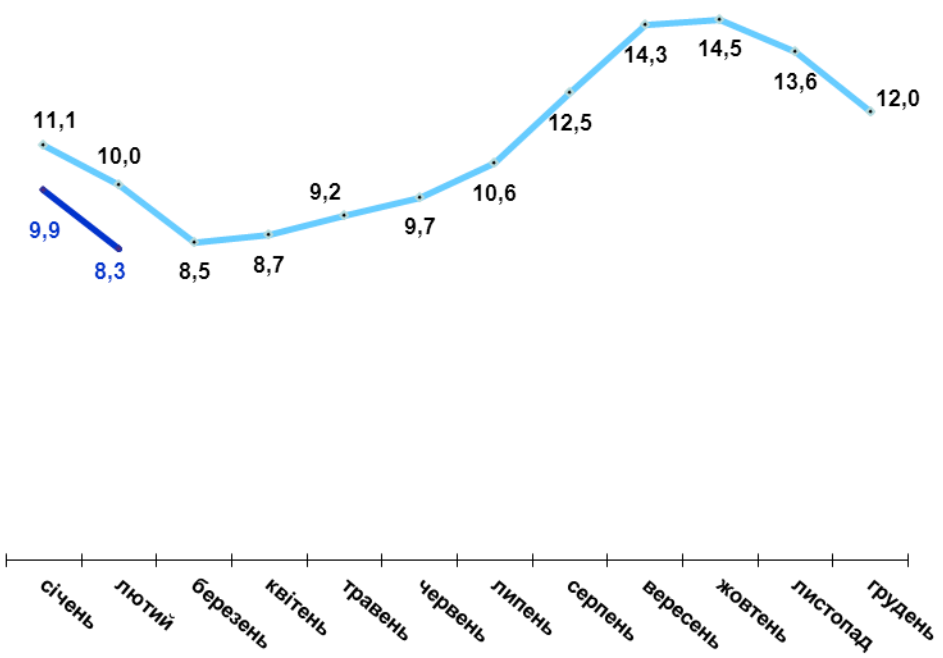

Станом на 01.03.2017 в підземних сховищах знаходиться 8,3 млрд. м^3 природного газу, що на 1,7 млрд. м^3 менше показника минулого року

- 17,0%

Запаси вугілля на складах електростанцій (ТЕС,ТЕЦ), тис. тонн

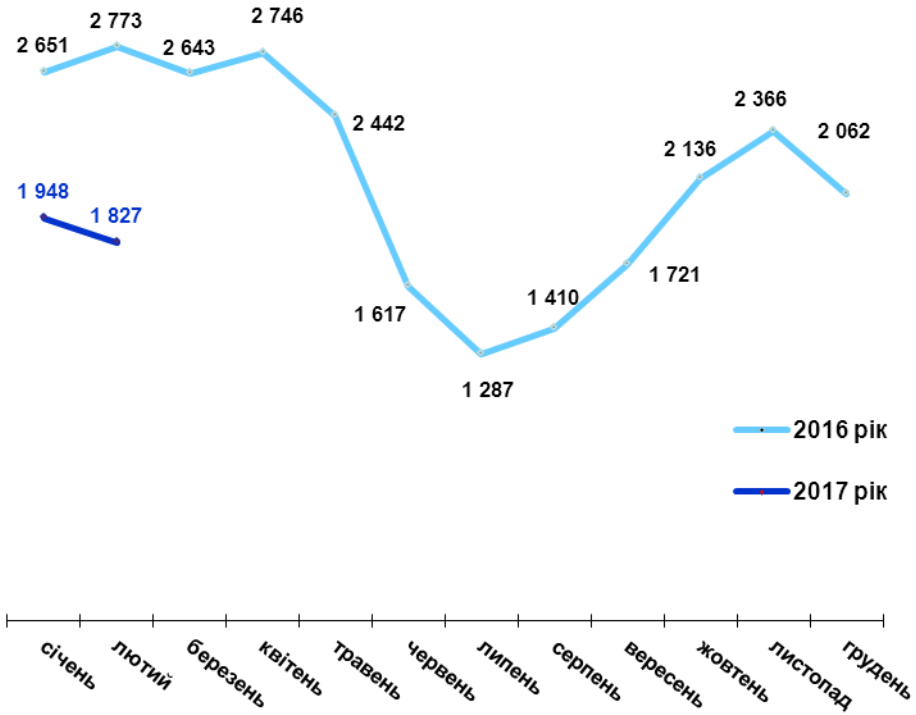

Станом на 01.03.2017 на складах підприємств Міненерговугілля накопичено 1 827,2 тис. тонн вугілля, що на 945,9 тис. тонн менше показника минулого року

- 34,1%

Вугільна галузь
(за 2 місяці 2016-2017 рр.)

Загальний видобуток вугілля в України, млн. тонн

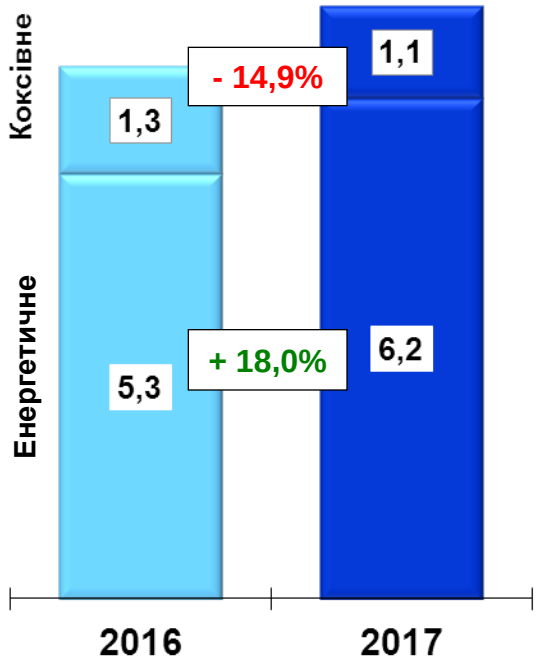

Всього по Україні:

2016 – 6,6 млн. тонн

2017 – 7,3 млн. тонн

+ 11,3%
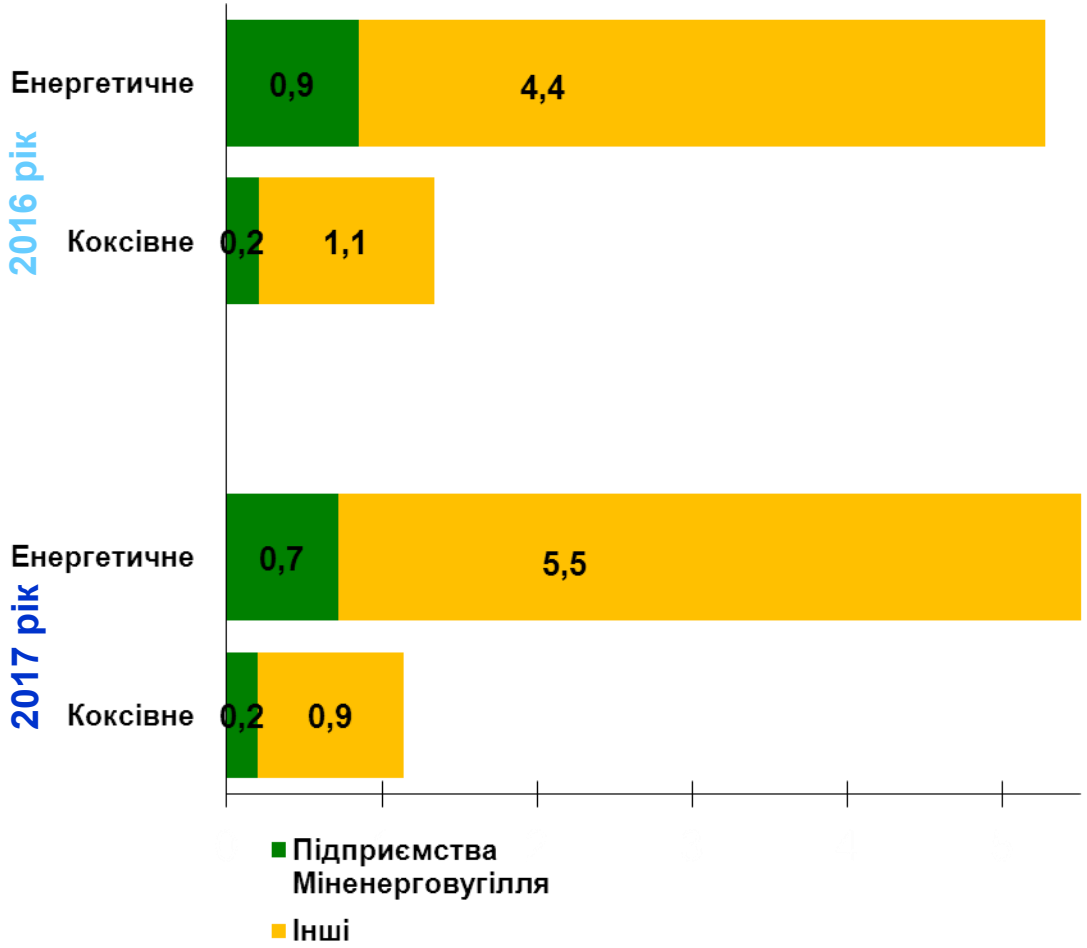
В розрізі підпорядкування підприємств, млн. тонн