Міністерство енергетики та вугільної промисловості України

Стан розвитку паливно-енергетичного комплексу України за січень 2017 року

(за фактичними даними)



Міністерство енергетики та вугільної промисловості України

Нафтогазовидобувна галузь
(за січень 2016-2017 рр.)

Видобуток газу в Україні, млн. м³

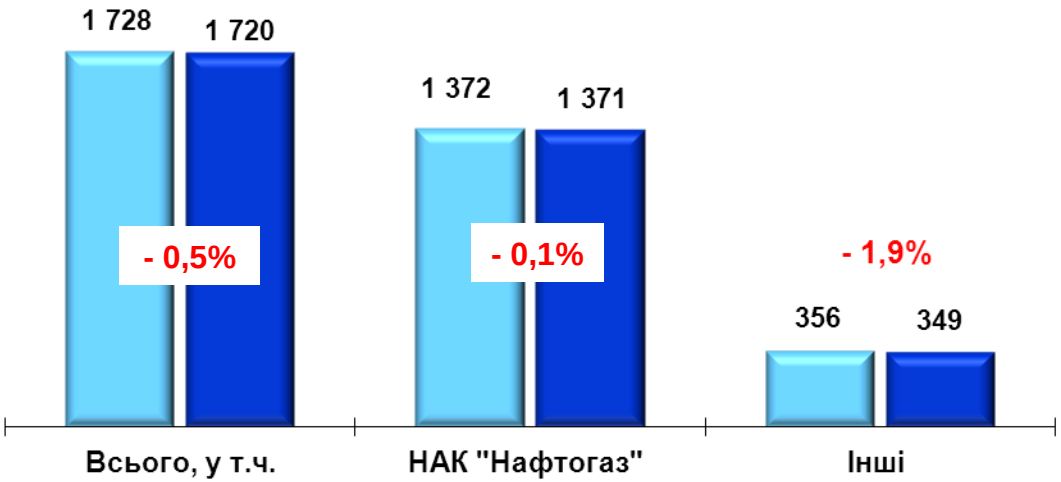

Всього по Україні: - 0,5%

2016 – 1 728 млн. м³

2017 – 1 720 млн. м³

Споживання газу в Україні, млн. м³

Всього по Україні: - 5,8%

2016 – 5 431 млн. м³

2017 – 5 114 млн. м³

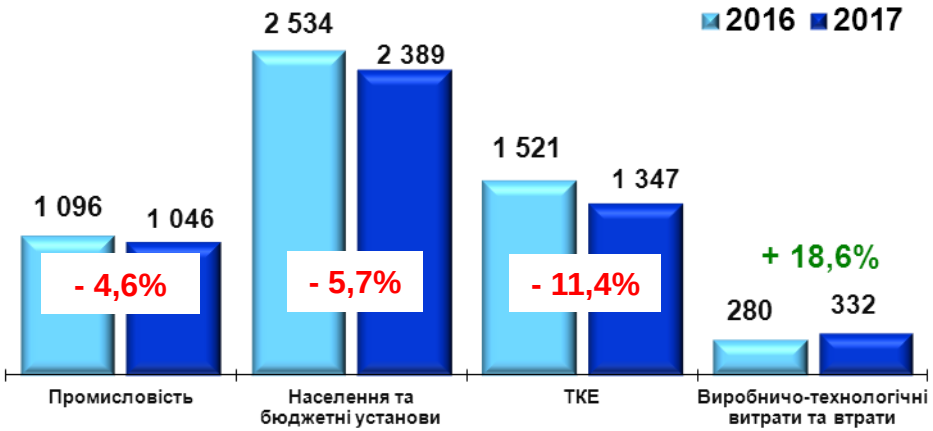

Показники	з початку 2017 р.	по відношенню до відповідного періоду минулого року	
		+ / -	%
Видобуток газу	1 720,0	-7,9	99,5
у т. ч. НАК «Нафтогаз України»	1 370,6	-1,1	99,9
Споживання газу	5 114,0	-317,4	94,2
Імпорт газу	1 453,1	+538,1	158,9
Транзит газу	8 913,0	+2 468,1	138,3

Міністерство енергетики та вугільної промисловості України

Видобуток нафти і газового конденсату в Україні, тис. тонн

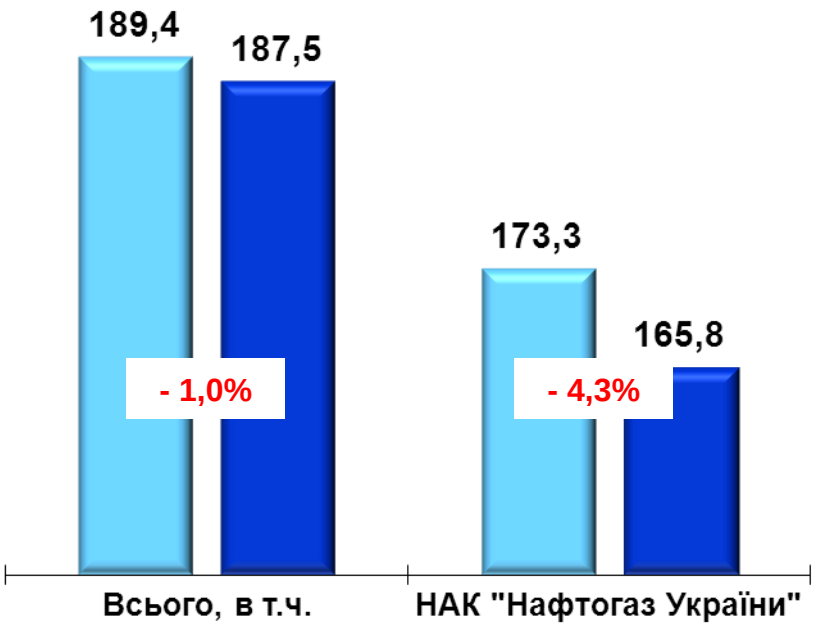

Всього по Україні: - 1,0%

2016 – 189,4 тис. т

2017 – 187,5 тис. т

Транспортування нафти трубопроводами, тис. тонн

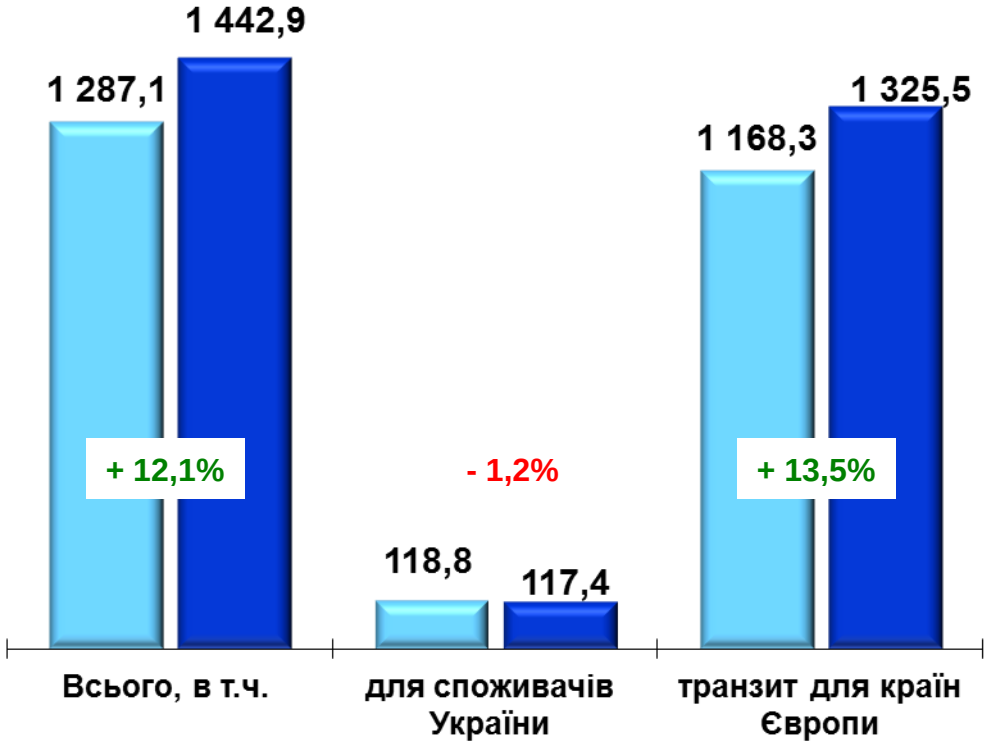

Всього по Україні:

2016 – 1 287,1 тис. т

2017 – 1 442,9 тис. т

+ 12,1%

Міністерство енергетики та вугільної промисловості України

Електроенергетика
(за січень 2016-2017 рр.)

Виробництво електроенергії, млн. кВт·г

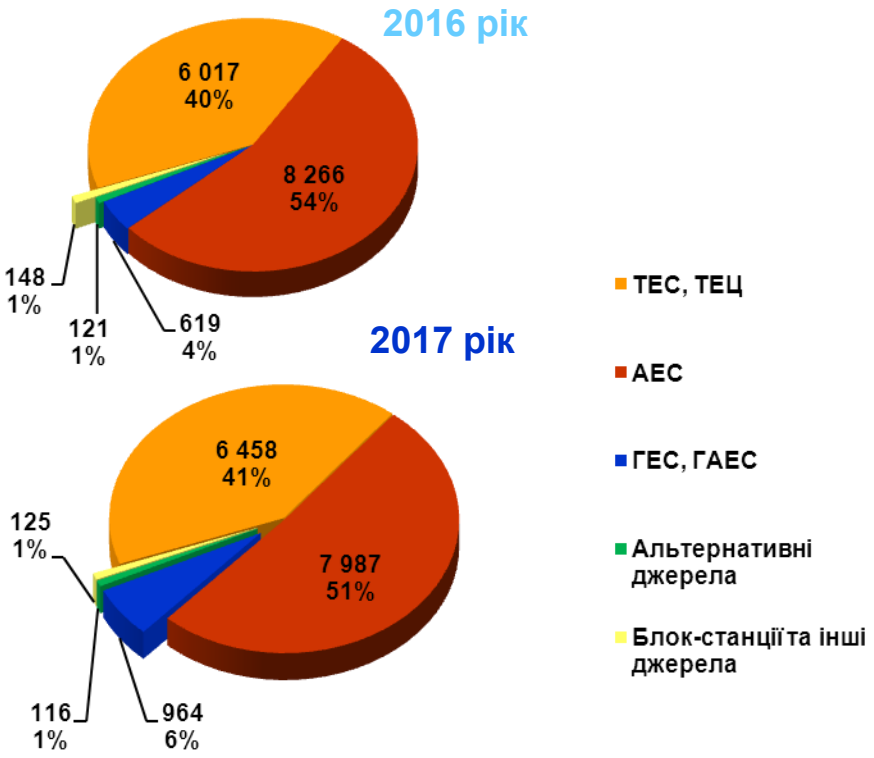

Всього по Україні:

2016 – 15 170,1 млн. кВт·г

2017 – 15 650,2 млн. кВт·г

+ 3,2%

Споживання електроенергії (нетто), млн. кВт·г

Всього по Україні:

2016 – 11 055,1 млн. кВт·г

2017 – 11 440,0 млн. кВт·г

+ 3,5%

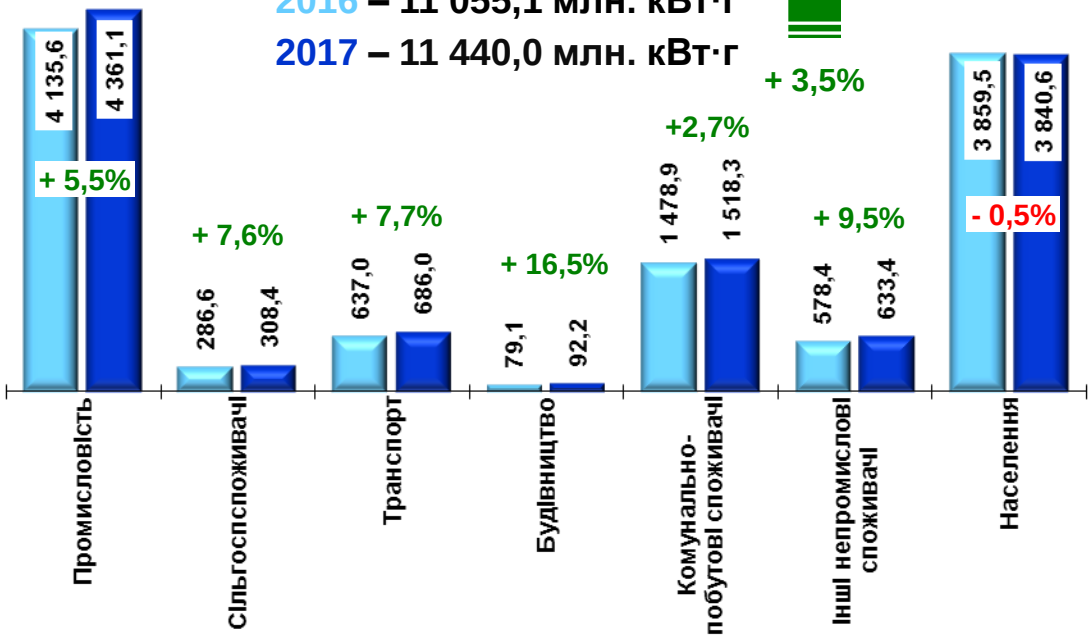

Показники	з початку 2017 р.	по відношенню до відповідного періоду минулого року	
		+ / -	%
Споживання електроенергії (брутто)	14 920,7	+ 271,1	101,9
Виробництво електроенергії	15 650,2	+ 480,1	103,2
Експорт електроенергії	559,2	+ 214,5	162,2

Міністерство енергетики та вугільної промисловості України

Рівень розрахунків за електроенергію, %
(за січень 2016-2017 рр.)

В розрізі споживачів у 2016-2017 рр.

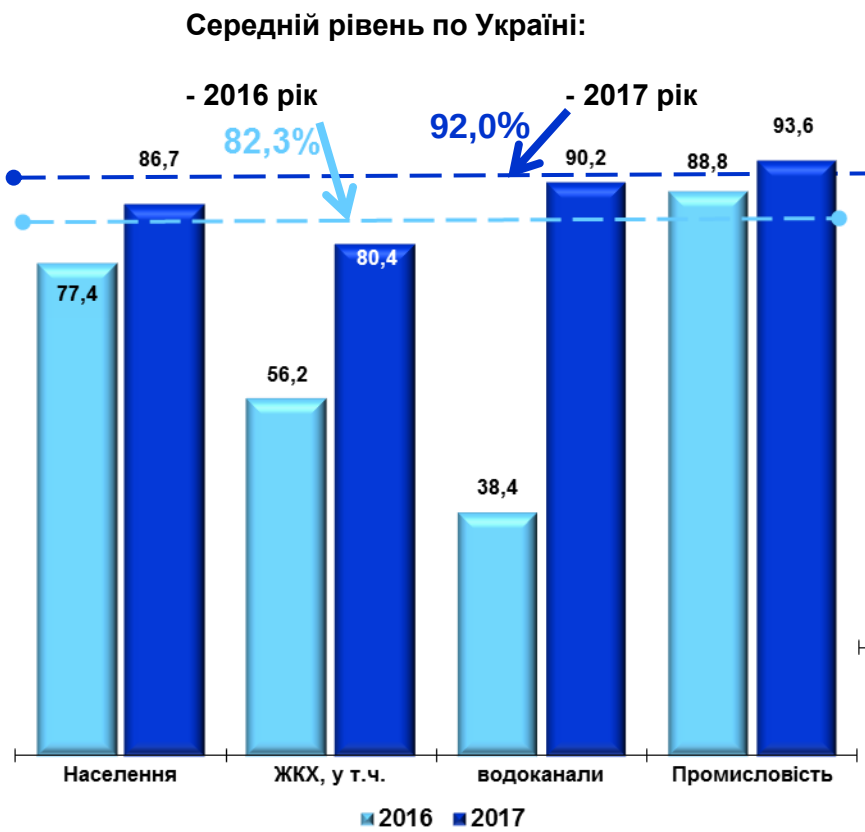

В розрізі регіонів у 2017 році

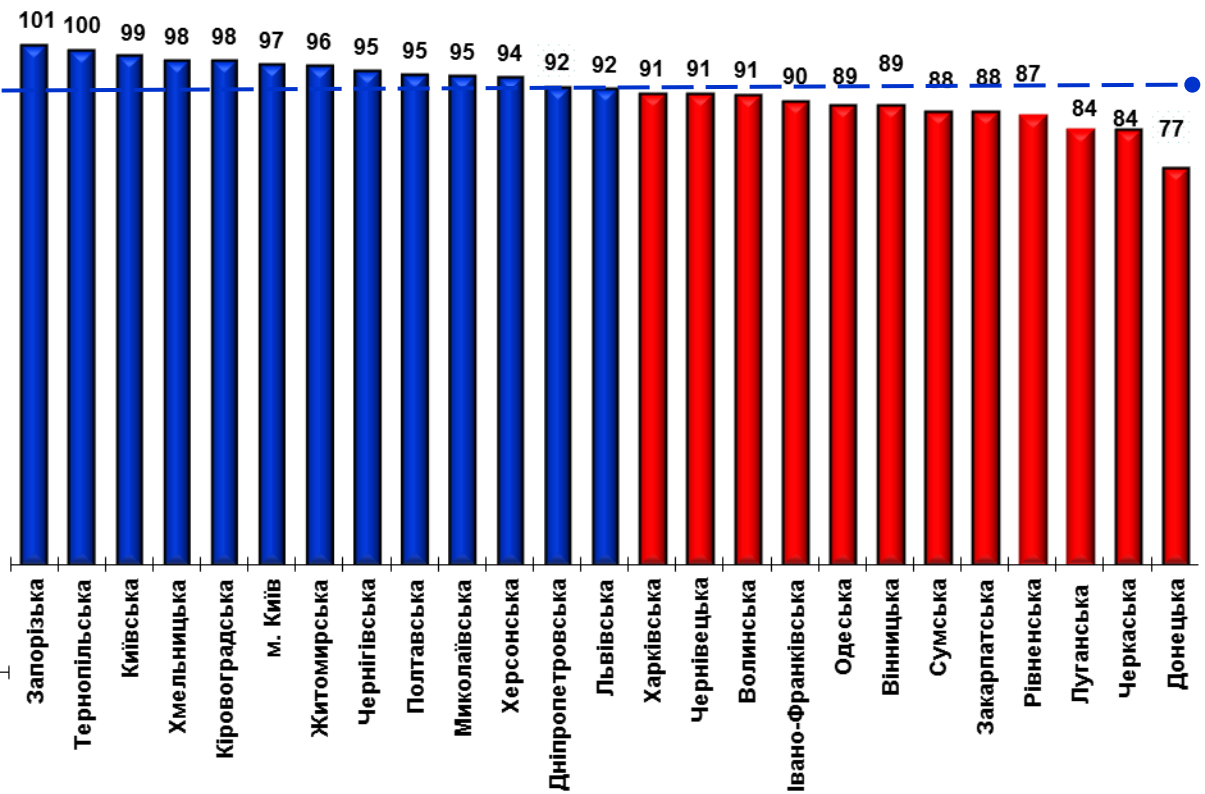

Всього по Україні:

2016 – 82,3%

2017– 92,0%

+ 9,7 в. п.

Міністерство енергетики та вугільної промисловості України

Приріст/зниження заборгованості споживачів за електроенергію, млн. грн.
(за січень 2017 р.)

В розрізі споживачів, млн. грн.

В розрізі регіонів, млн. грн.

Загальна заборгованість споживачів за використану електроенергію станом на 01.02.2017 – 26,4 млрд. грн.

Приріст заборгованості з початку 2017 року – 1,2 млрд. грн.

+ 4,9%

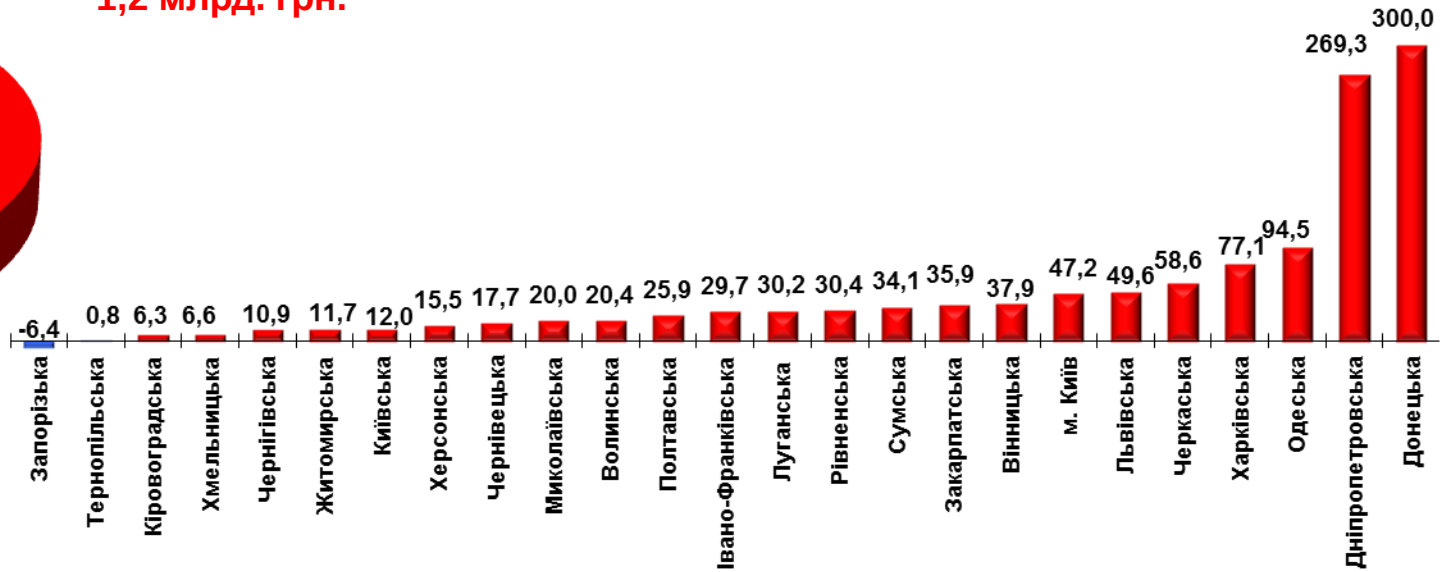

Динаміка запасів природного газу та вугілля

(станом на кінець відповідного періоду)

Запаси природного газу в підземних сховищах газу (ПСГ), млрд. м^3

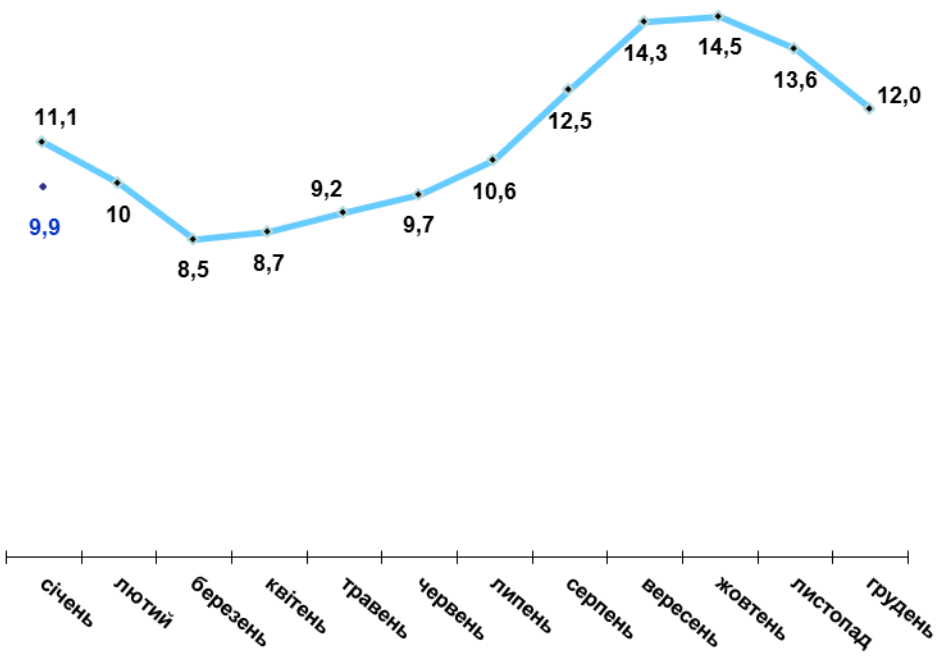

Станом на 01.02.2017 в підземних сховищах знаходиться 9,9 млрд. м^3 природного газу, що на 1,2 млрд. м^3 менше показника минулого року

- 11,0%

Запаси вугілля на складах електростанцій (ТЕС,ТЕЦ), тис. тонн

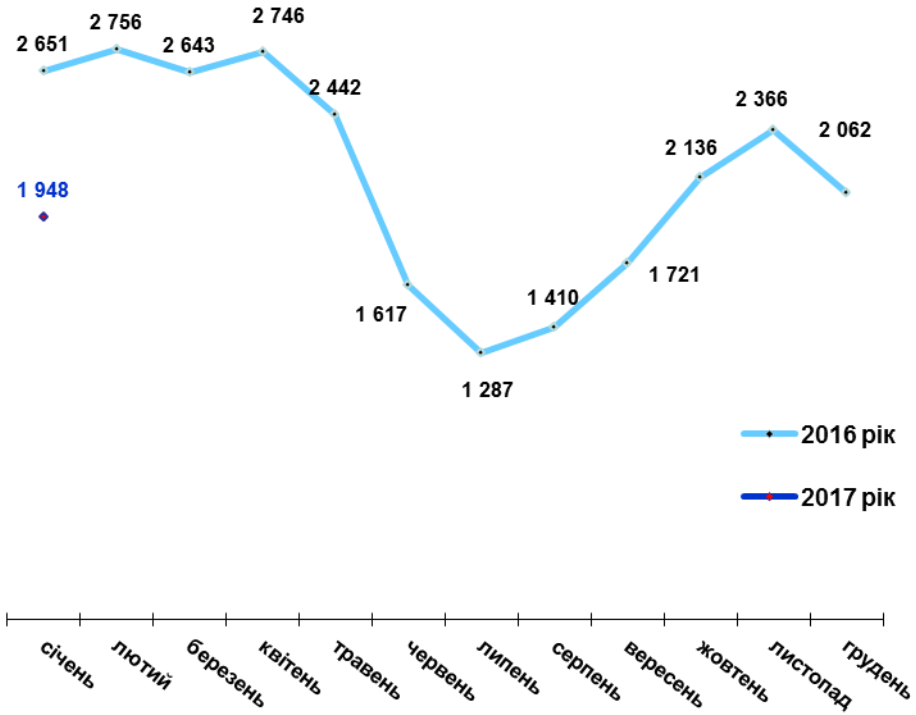

Станом на 01.02.2017 на складах підприємств Міненерговугілля накопичено 1 948,2 тис. тонн вугілля, що на 702,9 тис. тонн менше показника минулого року

- 26,5%

Вугільна галузь
(за січень 2016-2017 рр.)

Загальний видобуток вугілля в України, млн. тонн

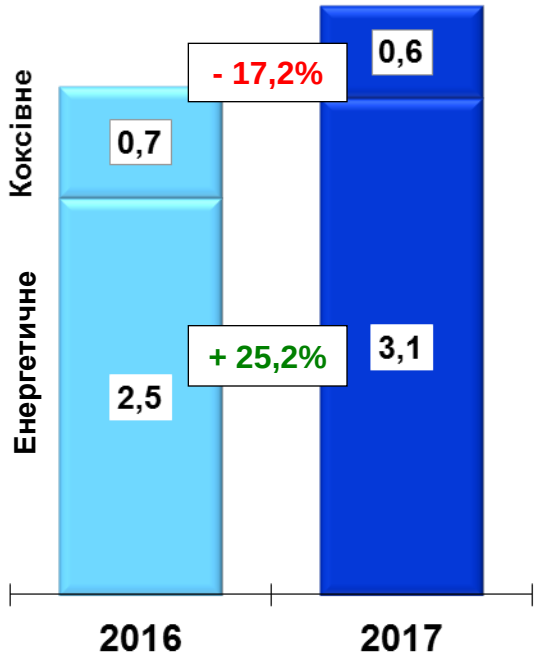

Всього по Україні:

2016 – 3,2 млн. тонн

2017 – 3,7 млн. тонн

+ 15,9%
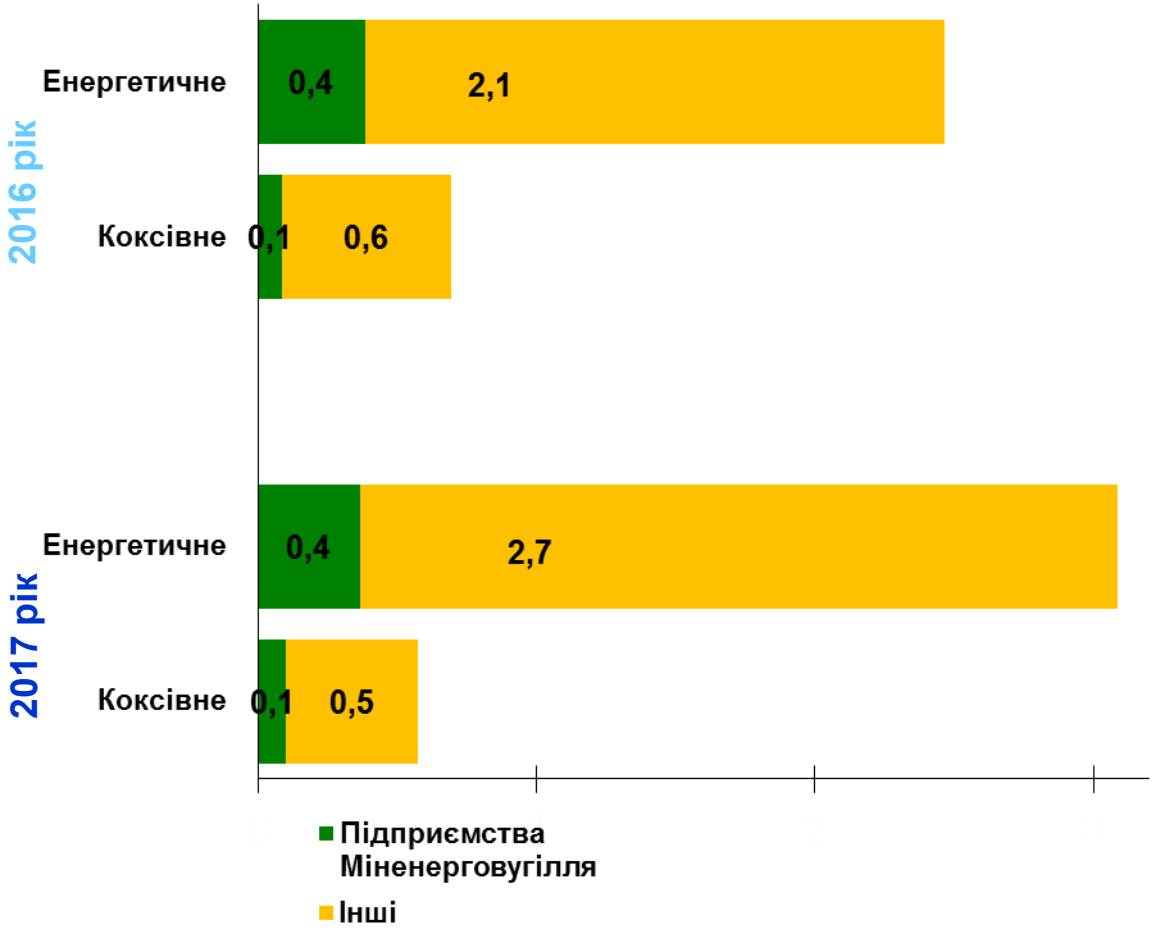
В розрізі підпорядкування підприємств, млн. тонн